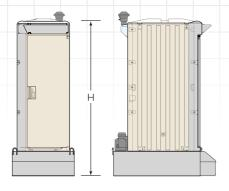


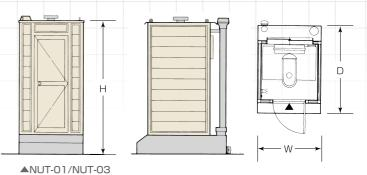
NUT-02/NUT-03/

**NUT-04** 

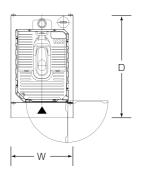
#### 非水洗トイレ・簡易水洗式トイレ (シングル・ダブル)

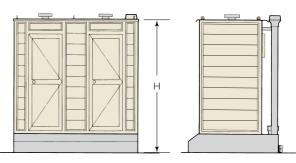
V1-03/NUT-01/NUT-02/ NUT-03/NUT-04





▲V1-03





Ď

▲NUT-02/NUT-04







▲ 出入口を示す

簡易水洗トイレ V1-03

簡易水洗トイレ NUT-03

簡易水洗トイレ NUT-04

	型		式		V1-03	NUT-01	NUT-02	NUT-03	NUT-04
	水		洗		簡易水洗	非水洗	非水洗	簡易水洗	簡易水洗
	使	用形	式		大小兼用×1	大小兼用×1	小用×1 大小兼用×1	大小兼用×1	小用×1 大小兼用×1
	窓		数		_	1	2	1	1
١,, ١	ド	ア	数		1	1	2	1	2
仕様	照		明	W	40×1	60×1	60×2	60×1	60×2
128	臭	気 抜 巻	1 美置		電動ファン×1	電動ファン×1	電動ファン×1	電動ファン×1	電動ファン×1
	外	内	壁		FRP	金属サイディング	金属サイディング	金属サイディング	金属サイディング
	便	槽容	量	l	530	590	710	650	850
	水:	タンク!	容量	l	60	_	_	50	50
紮	全	長	D	mm	1,640	1,640	1,640	1,640	1,640
外部寸法	全	幅	W	mm	1,000	1,150	2,000	1,150	2,000
	全	高	Н	mm	2,520	2,546	2,546	2,593	2,593
仕様	乾	燥重	量	kg	260	570	880	620	940

※ハウスの製造時期によって仕様の変更がある場合がございます。

# FE KBT SERIES

簡易水洗・本水洗トイレ FR-22/FE-20(特注品) バイオトイレ

KBTレスト型/KBT水洗式



簡易水洗・本水洗トイレ

簡易水洗トイレ FR-22 レストルーム



	型	式		FR-22
	水	洗		簡易水洗
	使 用 升	形式		小用×1 大小兼用×1
4	照	明	W	20×1 40×1
仕様	臭 気 抜	装 置		電動ファン×1
"	給 気			3
	便 槽 名	量容	l	1,215
	水タンク	容量	l	トイレ用55/手洗用30
	全 長	D	mm	2,200
	全 幅	W	mm	3,100
外	全 高	Н	mm	2,650
部	乾燥	重 量	kg	1,700
部寸法・	構 造 /	屋根		軽量鉄骨/ガルバリウム鋼板
法・	外	壁		金属サイディング
仕様	窓(アルミナ	ナッシ)		2
惊	点検窓(アルミ	ミサッシ)		1
	入口ドア(アルミ	(框・ドア)		1
	兼用側入口ドア(アル	レミ框・ドア)		1
	天 井	高	mm	2,416
内	床			縞鋼板
部	壁・ ラ	サ チ		エンビ合板
仕様	照明(蛍:	光灯)		2
休		ント		1
	換 気	扇		1

※ハウスの製造時期によって仕様の変更がある場合がございます。

	型				式		FE-20 (特注品)
	水				洗		本水洗
仕様	使	用		形	式		小用×2 大小兼用×2
様	照				明	W	40×3
	給		気		П		3
	全	長			D	mm	1,800
外	全	幅			W	mm	3,600
	全	高			Н	mm	2,630
部寸法・	構	造	/	屋	根		軽量鉄骨/ガルバリウム鋼板
法	外				壁		金属サイディング
仕様	窓(	アル	Ξ.	サッ:	シ)		2
禄	加	ドア(テ	ル	ミ框・ト	(ア)		1
	兼	用側	入	ロド	・ア		2
	天		井		高	mm	2,209
内	床						クッションフロアー
部	壁	•	5	天	井		プリント合板
仕	照	明(	蛍	光火	J)		2
様	$\Box$	ン	セ	ン	<b>\</b>		5
	换		気		扇		1

※特注製作のため仕様の変更がある場合がございます。

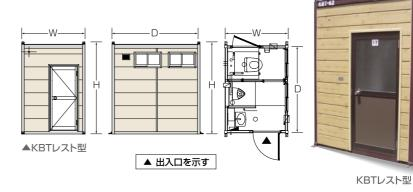
	型						KBTレスト型
	全	長			D	mm	2,500
₩	全	幅			W	mm	1,800
部	全	高			Н	mm	2,550
4	乾	燥	Ē	Ē	量	kg	950
外部寸法・仕様	構	造	/	屋	根		軽量鉄骨/ガルバリウム鋼板
仕	外				壁		金属サイディング
禄	窓(	(アル	Ξţ	ナッ	シ)		2
	ドア	'(アル	Æ	サッ:	シ)		2
	天	7	Ħ.		高	mm	1,954
	間					mm	1,642
点	奥				行	mm	2,342
内部寸法・仕様	床						構造用合板下地、シート仕上
法	壁	•	7	Ę	井		エンビ合板
4	給	3	₹				2
様	照	明(:	並 :	光灯	])		12W×3
		ン・	セ	ン	\		3
	換	3	₹		扇		1

※ハウスの製造時期によって仕様の変更がある場合がございます。

		21.0			101 10	と文が める場合が こと いより。		
	型			式		KBT水洗式		
	全	長		D	mm	2,060		
外	全	幅		W	mm	2,400		
部	全	高		Н	mm	2,665		
部寸法・仕様	乾	燥	重	量	kg	1,100		
法	構	造 /	屋	根		軽量鉄骨/ガルバリウム鋼板		
	外			壁		金属サイディング		
禄	窓(	(アルミ	サッ	シ)		D		
	ドア	(アル	ミサッ	シ)		1		
	天	井		高	mm	1,954		
	間				mm	2,400		
内	奥			行	mm	2,060		
計	床					構造用合板下地、シート仕上		
内部寸法・仕様	壁	•	天	井		エンビ合板		
计	給	気	,	П		1		
様	照	明(蛍	光光	])		12W×3		
	⊐	ンセ	:ン	۲		3		
	換	쿥	;	扇		1		

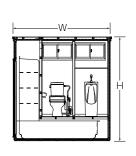
| 138 | 148 | 158 | 158 | 158 | 158 | 158 | 158 | 158 | 158 | 158 | 158 | 158 | 158 | 158 | 158 | 158 | 158 | 158 | 158 | 158 | 158 | 158 | 158 | 158 | 158 | 158 | 158 | 158 | 158 | 158 | 158 | 158 | 158 | 158 | 158 | 158 | 158 | 158 | 158 | 158 | 158 | 158 | 158 | 158 | 158 | 158 | 158 | 158 | 158 | 158 | 158 | 158 | 158 | 158 | 158 | 158 | 158 | 158 | 158 | 158 | 158 | 158 | 158 | 158 | 158 | 158 | 158 | 158 | 158 | 158 | 158 | 158 | 158 | 158 | 158 | 158 | 158 | 158 | 158 | 158 | 158 | 158 | 158 | 158 | 158 | 158 | 158 | 158 | 158 | 158 | 158 | 158 | 158 | 158 | 158 | 158 | 158 | 158 | 158 | 158 | 158 | 158 | 158 | 158 | 158 | 158 | 158 | 158 | 158 | 158 | 158 | 158 | 158 | 158 | 158 | 158 | 158 | 158 | 158 | 158 | 158 | 158 | 158 | 158 | 158 | 158 | 158 | 158 | 158 | 158 | 158 | 158 | 158 | 158 | 158 | 158 | 158 | 158 | 158 | 158 | 158 | 158 | 158 | 158 | 158 | 158 | 158 | 158 | 158 | 158 | 158 | 158 | 158 | 158 | 158 | 158 | 158 | 158 | 158 | 158 | 158 | 158 | 158 | 158 | 158 | 158 | 158 | 158 | 158 | 158 | 158 | 158 | 158 | 158 | 158 | 158 | 158 | 158 | 158 | 158 | 158 | 158 | 158 | 158 | 158 | 158 | 158 | 158 | 158 | 158 | 158 | 158 | 158 | 158 | 158 | 158 | 158 | 158 | 158 | 158 | 158 | 158 | 158 | 158 | 158 | 158 | 158 | 158 | 158 | 158 | 158 | 158 | 158 | 158 | 158 | 158 | 158 | 158 | 158 | 158 | 158 | 158 | 158 | 158 | 158 | 158 | 158 | 158 | 158 | 158 | 158 | 158 | 158 | 158 | 158 | 158 | 158 | 158 | 158 | 158 | 158 | 158 | 158 | 158 | 158 | 158 | 158 | 158 | 158 | 158 | 158 | 158 | 158 | 158 | 158 | 158 | 158 | 158 | 158 | 158 | 158 | 158 | 158 | 158 | 158 | 158 | 158 | 158 | 158 | 158 | 158 | 158 | 158 | 158 | 158 | 158 | 158 | 158 | 158 | 158 | 158 | 158 | 158 | 158 | 158 | 158 | 158 | 158 | 158 | 158 | 158 | 158 | 158 | 158 | 158 | 158 | 158 | 158 | 158 | 158 | 158 | 158 | 158 | 158 | 158 | 158 | 158 | 158 | 158 | 158 | 158 | 158 | 158 | 158 | 158 | 158 | 158 | 158 | 158 | 158 | 158 | 158 | 158 | 158 | 158 | 158 | 158 | 158 | 158 | 158 | 158 | 158 | 158 | 158 | 158 | 158 | 158 | 158 | 158 | 15

#### バイオトイレ KBTレスト型/KBT水洗式









## TECH HOU/E 快適KKトイレ

シャープなデザインと プレミア感のある美しさ快適さを 追及したレストルーム

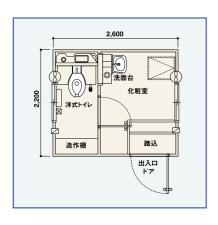
快適KKトイレ KIII-01







- ■オプション対応品
- ●フィッティングボード
- ●擬音装置
- ●ソーラー発電設備
- ●外壁サイディングの変更





男女別の表示	窓
2重ロック	

		基本	仕様	
全	長	Wmm	2,600 (柱外寸)	
全	幅	Dmm	2,200 (柱外寸)	
全	高	Hmm	2,650 (天井高2,020)	
構	造		軽量鉄骨構造	
床面	積(外寸配	積)	5.42㎡ (1.7坪)	
乾	燥重	量	800kg	

早	乞 深	里	里	BUUKE				
						_		
					仕上	. 様		
屋	根	野地板(	OSBt9	) ガルバリウム針	爾板 tO.35	照明器	具	LED照明
外	壁	金属サイ	イディン:	グ t18		便	座	洋式暖房便座
	 床	コンクリ	ートパス	トル t12		全 面	台	鏡付洗面台
	<i>I</i> /	仕上げ:	ール床材		給水タン	ク	トイレ54L/洗面台	
辟 /	<del>*</del> #	Tンバ合	>板 t3	6		俥	樺	3501

具 アルミドア(外部:2重ロック)/アルミサッシ フィッティングボード(オプション品)

#### 「快適トイレ」認定

国土交通省は、建設現場を男女ともに働きやすい環境とする取り組みの一環として、快適に使用できる仮設 トイレを「快適トイレ(※1)」と名付け、平成28年8月に快適トイレの標準仕様を発表しました。 平成28年10月1日以降に入札手続きを開始した工事から「快適トイレ」の導入を原則化しています。

※1…「快適トイレ」の詳細はこちら(国土交通省HP:http://www.mlit.go.jp/report/press/kanbo08\_hh\_000353.html)

NPO法人日本トイレ研究所は快適トイレの普及を推進すると同時に、仮設トイレのさらなる質的向上を目的 として、国土交通省が定める快適トイレの標準仕様に則った仮設トイレに「快適トイレ」認定を行うとともに、 「快適トイレ認定マーク」を付与しています。



快適トイレ認定マーク



電動換気扇

物掛フック

小物置き場

荷物置き場

照明 (LED)

<sup>※</sup>予告なく内部レイアウト等を変更がある場合がございます。



快適KKトイレ KIII-02

#### シャープなデザインと プレミア感のある美しさ快適さを追及した 簡易型レストルームの第2弾。

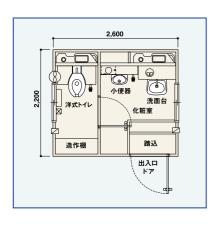
#### 小便器付タイプ







- ■オプション対応品
- ●フィッティングボード
- ●擬音装置
- ●ソーラー発電設備
- ●外壁サイディングの変更





男女別の表示	窓
2重ロック	

		仕様		
全	長	Wmm	2,600(柱外寸)	
全	幅	Dmm	2,200(柱外寸)	
全	高	Hmm	2,650 (天井高2,020)	
構	造		軽量鉄骨構造	
床面	責(外寸	面積)	5.72㎡ (1.7坪)	
乾	燥重	量	900kg	

屋	根	野地板(OSBt9)ガルバリウム鋼板 tO.35	照明器具	LED照明					
外	壁	金属サイディング t18	便 座	洋式暖房便座/小便器					
床		コンクリートパネル t12	全面台	鏡付洗面台					
"	`	仕上げ:長尺ビニール床材	給水タンク	トイレ54L/洗面台各45L					
壁 / 5	天井	エンビ合板 t3.6	便 槽	350L×2					
建	具	アルミドア(外部:2重ロック)/アルミサッシ	フィッティッスペース	フィッティングボード(オプション品)					

※予告なく内部レイアウト等を変更がある場合がございます。

#### 「快適トイレ」認定

国土交通省は、建設現場を男女ともに働きやすい環境とする取り組みの一環として、快適に使用できる仮設 トイレを「快適トイレ(※1)」と名付け、平成28年8月に快適トイレの標準仕様を発表しました。 平成28年10月1日以降に入札手続きを開始した工事から「快適トイレ」の導入を原則化しています。

※1…「快適トイレ」の詳細はこちら(国土交通省HP:http://www.mlit.go.jp/report/press/kanbo08\_hh\_000353.html)

NPO法人日本トイレ研究所は快適トイレの普及を推進すると同時に、仮設トイレのさらなる質的向上を目的 として、国土交通省が定める快適トイレの標準仕様に則った仮設トイレに「快適トイレ」認定を行うとともに、 「快適トイレ認定マーク」を付与しています。



快適トイレ認定マーク



電動換気扇

物掛フック

小物置き場

荷物置き場

照明 (LED)

### サラス H D U が 快適KKトイレ H G R - 0 1

シャープなデザインと プレミア感のある美しさ快適さを 追及したレストルーム



快適KKトイレ



乾燥重量 1,800kg kg ●外壁サイディングの変更 仕上様 根 | 野地板(OSBt9)ガルバリウム鋼板 tO.35 | 照明器具 | LED照明(全灯) 座 洋式洗浄暖房便座 壁 金属サイディング t18 便 全 面 台 特注ドレッサーW1200/自動水洗 コンクリートパネル t12 仕上げ:長尺ビニール床材 給水タンク 電動ポンプ付50L 特殊アクリルUVコート t3 壁 槽 | 350L

2,600 (天井高1,980)

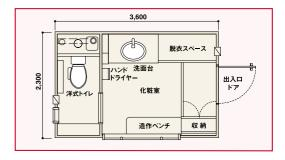
軽量鉄骨構造

8.28㎡ (2.5坪

天 井 ロックウール吸音板 t9.0
※予告なく内部レイアウト等を変更がある場合がございます。

Hmm

床面積(外寸面積)



●国土交通省では、建設現場において男女ともに働きやすい環境とするため、ワーク・ライフ・バランスを推進できる 環境整備を進めてきたところです。

●擬音装置

●ソーラー発電設備

フィッティッスヘース 仕上げ/タイルカーペット

- ●建設現場の仮設トイレについて「快適トイレ」(女性も活用しやすいトイレ)も設置を基本とし、職場改善を促進します。また、その費用は積算上考慮します。(平成28年8月4日付)
- ●設置にあたっては、導入する現場環境にあった製品を選択するためのツールとして本内容を活用してください。
- ●「快適トイレ」が、全国の自治体へ広まり、全ての建設現場の環境改善につながることを期待しています。
- ●また、レンタルが中心の建設現場の仮設トイレが「快適トイレ」に変わることにより、災害時に避難所等に持ち込まれる仮設トイレも変わるといった副次的効果も期待しています。



国土交通省

#### 国交省の定める「快適トイレ」の標準的仕様。

#### 1.トイレに求める機能

- ①洋式便座
- ②水洗(簡易水洗も含む)、又は、し尿処理装置付き
- ③臭い逆流防止機能付き(フラッパー機能付き) (必要に応じて消臭剤等活用し臭い対策を取ること)
- ④容易に開かない施錠付き(二重ロック等)(二重ロックの備えがなくても容易に開かないことを製造者が説明出来るもの)
- ⑤ 照明設備(電源がなくても良いもの)
- ⑥ 衣類掛け等のフック付きまたは荷物置き場の設備 付き(耐荷重5kg以上)

#### 2.付属品として備えるもの

- ⑦男女別の明確な表示
- (女性が現場にいる場合に必須)
- ⑧入口の目隠し版の設置(男女別トイレ間も含め入口が直接見えないような配置等)
- ⑨ サニタリーボックス(女性専用トイレに限る)
- ⑩鏡付き洗面台
- ① 便座除菌シート等の衛生用品

#### 3.推奨する仕様、付属品

- ②室内寸法900mm×900mm以上(半畳程度以上) ③擬音装置
- (4)着替え台(フィッティングボード等)
- 15フラッパー機能の多重化
- 16窓など室内温度の調整が可能な設備
- ①小物置き場等(トイレットペーパー予備置き場)